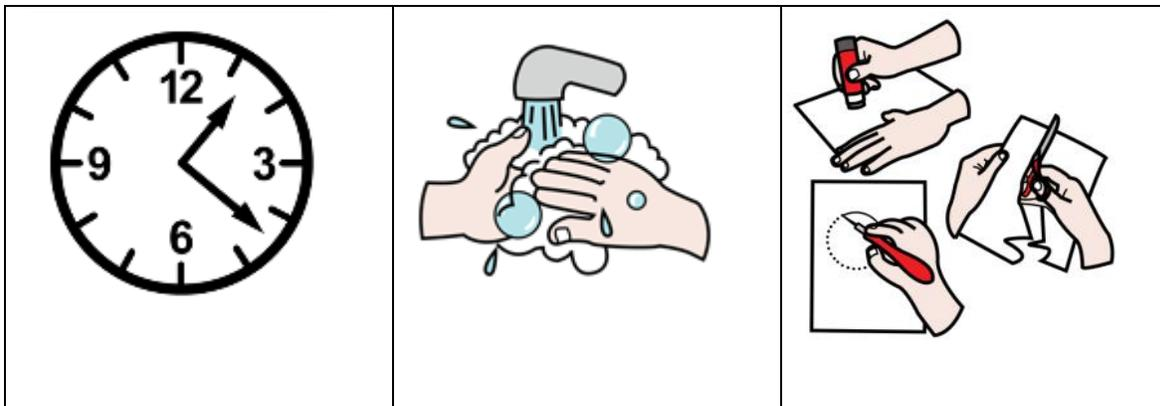


<b>Asignatura: Lenguaje</b>	
<b>Docente: Claudia Heredia S.</b>	<b>Curso: 4° Básico A</b>
<b>Objetivo de Aprendizaje:</b> (Ed.Parvularia) Reconocer palabras que se encuentran en diversos soportes asociando algunos fonemas a sus correspondientes grafemas. Ed. Parvularia Representar gráficamente algunos trazos, letras, signos, palabras significativas y mensajes simples legibles, utilizando diferentes recursos y soportes en situaciones auténticas	
<b>Contenido:</b> Las vocales	
<b>Habilidad:</b> Reconocer, identificar, comprender, inferir	
<b>Semana N°: 32</b> (Periodo desde Lunes 16 al 20 de Noviembre 2020)	

<b>HORARIO SEMANAL SUGERIDO</b>				
				
<b>LUNES</b>	<b>MARTES</b>	<b>MIERCOLES</b>	<b>JUEVES</b>	<b>VIERNES</b>
<b>REPASO SEMANA ANTERIOR</b> 90 MINUTOS (Individual)	<b>LENGUAJE</b> 45 MINUTOS (Envío de capsula complementaria referente a asignatura)	<b>MATEMATICA</b> 45 MINUTOS (Envío de capsula complementaria referente a asignatura)	<b>CIENCIAS NATURALES</b> 45 MINUTOS (Envío de capsula complementaria referente a asignatura)	<b>HISTORIA</b> 45 MINUTOS (Envío de capsula complementaria referente a asignatura)





Hola!  
¿Cómo estas?  
Sigamos reconociendo las vocales y sus sonidos.

Para comenzar te invito a ver un entretenido video de las vocales.


<https://www.youtube.com/watch?v=PUF8U4kiM-w>

Luego para continuar realizaremos la siguiente actividad.  
Pinta el circulo de color rojo cuando las imagenes que veras a

continuacion comiencen con el sonido de la vocal **E e**




**e**lefante




estrella


© dsk




OSO



anillo




uña



escoba

Para finalizar repasa con tu dedo o con un plumón la plantilla de la vocal **E e** que te hicimos llegar a tu casa.



A continuación, se solicita evaluar en esta pauta el desempeño de su hijo/a. Lea atentamente y luego marque con una **X** su evaluación. Cuando finalice, enviar fotografía a mi whatsapp. Y guardar la guía para cuando nos volvamos a ver.

### Pauta de evaluación

<b>INDICADORES</b>	<b>Sin dificultad</b>	<b>Con un poco de dificultad</b>	<b>Con mucha dificultad</b>
Identifica el sonido de la vocal E			



Chao.